



MINISTÉRIO DO TRABALHO E EMPREGO

**SISTEMA INFORMATIZADO DE REGISTRO
PROFISSIONAL - SIRPWEB**

MANUAL DO USUÁRIO



Sumário

1. Solicitações	3
1.1 Solicitação do registro profissional.....	3
1.2 Prorrogação de Registro de Provisionado	7
1.3 Apresentação de Diploma.....	8
1.4 Apresentação de Publicação	10
1.5 Recuperar número de solicitação	12
2. Consultas	13
2.1 Situação do Registro Profissional	13
3. Acompanhar solicitação	14
3.1 Registro profissional	14
4. Imprimir solicitação.....	16

1. Solicitações

1.1 Solicitação do registro profissional

Para solicitação do registro profissional, o requerente deverá clicar no menu solicitação do registro profissional, conforme tela abaixo:



Após o clique no menu solicitação do registro profissional, o sistema apresentará tela para preenchimento do número do CPF do solicitante do registro.



Digite o número do CPF e responda o questionamento, “*Você já possui algum registro profissional emitido pelo MTE?*”, selecionando a opção “*sim*” ou “*não*”.

Secretaria de Políticas Públicas e Emprego
Sistema de Registro Profissional - SIRPWEB

Sexta-Feira, 16 de novembro de 2012

Solicitações

Registro Profissional

Prorrogação de Registro de Provisionado

Apresentação de Diploma

Apresentação de Publicação

Recuperar Número da Solicitação

Consultas

Situação do Registro Profissional

Acompanhar Solicitação

Registro Profissional

Imprimir Solicitação

Solicitar Registro Profissional

SIRPWEB

Sistema de Registro Profissional

Secretaria de Políticas Públicas e Emprego

CPF: * 003.021.742-30

Buscar

Você já possui algum registro profissional emitido pelo MTE?

☐ Sim ☐ Não

Caso o seu registro profissional seja de Técnico de Segurança do Trabalho concedido antes de 1999, clique aqui

Caso tenha selecionado a opção “**sim**”, afirmando que possui registro profissional emitido pelo MTE, o sistema fará uma pesquisa no banco de dados do MTE com o objetivo de localizar as informações do registro concedido anteriormente.

Se o registro for localizado, o sistema apresentará um campo para a confirmação da data de nascimento do profissional. Após a confirmação da data de nascimento, o sistema apresentará a tela para digitação dos dados pessoais do solicitante e para a seleção da categoria profissional pretendida.

Observação importante: Se o registro não for localizado pelo sistema, por favor, dirija-se a Unidade Regional do Ministério para obter maiores informações sobre o seu registro. Pois, é possível que os dados de seu registro concedido anteriormente ainda estejam em livro, procedimento de emissão de registro profissional adotado pelo MTE até o ano 2001.

Caso tenha selecionado a opção “**não**”, o sistema abrirá a tela abaixo para o preenchimento dos dados pessoais e para a seleção da categoria profissional pretendida.

Solicitar Registro Profissional

Voltar Página inicial Portal do MTE

Dados Pessoais Categoria | Função

SOLICITAÇÃO DE REGISTRO PROFISSIONAL

Dados Pessoais

CPF: 000.000.150-32

Nome: VALDECI DA CRUZ (dados recuperados da base da Receita Federal)

Mãe: OSVALDINA FRANCISCA FELI (dados recuperados da base da Receita Federal)

Pai:

Sexo: Feminino (dados recuperados da base da Receita Federal) Data de Nascimento: 18/03/1972 (dados recuperados da base da Receita Federal)

Nacionalidade: Seleção

Documento de Identificação: Seleção Nr. Documento de Identificação:

Órgão Expedidor: Seleção UF: Seleção Data de Expedição:

PIS:

CTPS: Série: UF/CTPS: Seleção

Dados de Localização

CEP: Logradouro:

Bairro: Complemento: Número:

UF/Município: Seleção

Endereço Completo: Email:

Telefone: Celular:

Prosseguir

Na aba **Dados Pessoais**, o solicitante deverá preencher todos os campos obrigatórios corretamente e de acordo com o documento de identificação civil a ser apresentado à Unidade Regional do Trabalho, posteriormente.

Com o preenchimento de todos os dados pessoais, o solicitante deverá clicar no botão **prosseguir**, localizado no rodapé da página, para dar continuidade à solicitação.

Posterior ao clique no botão prosseguir, o sistema apresentará uma mensagem informando o número da solicitação. Esse número permitirá o acompanhamento do trâmite do processo na Unidade do MTE, assim recomenda-se que o requerente guarde o número para consultar o andamento do seu processo.

Secretaria de Políticas Públicas e Emprego

Sistema de Registro Profissional - SIRPWEB

Terça-Feira, 13 de novembro de 2012

Solicitar Registro Profissional

Voltar Página inicial Portal do MTE

Dados Pessoais Categoria | Função

SOLICITAÇÃO DE REGISTRO PROFISSIONAL

NÚMERO DA SOLICITAÇÃO: SRP00145/2012

Dados do Registro

Categoria: Seleção

Documento de Capacitação: Seleção

Instituição / Empresa:

Anterior Transmitir

Sistema de Registro Profissional - SIRPWEB

✓ Anote o número da sua solicitação para acompanhamento: SRP00145/2012

Ok

Depois de clicar no botão OK, o sistema abrirá a aba **Categoria/Função**. Logo após, selecione a categoria e a função desejada. Posteriormente, no campo documento de capacitação, escolha o documento que comprova a sua habilitação profissional na área.

Exemplo:

Secretaria de Políticas Públicas e Emprego
Sistema de Registro Profissional - SIRPWEB

Terça-Feira, 13 de novembro de 2012

Solicitar Registro Profissional

Voltar Página Inicial Portal do MTE

Dados Pessoais Categoria / Função

SOLICITAÇÃO DE REGISTRO PROFISSIONAL

NÚMERO DA SOLICITAÇÃO: SRP00145/2012

Dados do Registro

Categoria: Arquivista Função: Arquivista Documento de Capacitação: Selecione

Incluir


Selecione
Certificado de conclusão de curso superior
Diploma de curso superior

Categoria	Função	Documento de Capacitação / Habilitação	Instituição / Empresa

Anterior Transmitir

Por último, clique no botão **Incluir** e em seguida clique no botão **Transmitir**. O botão transmitir encaminhará as informações de sua solicitação para o banco de dados do MTE, possibilitando que o servidor na Unidade Regional do MTE analise o seu pedido.

Ao clicar no botão transmitir, a sua solicitação será concluída e o sistema apresentará para a impressão o **requerimento** e outros documentos, a depender da categoria profissional, que devem ser entregues no órgão do MTE.

	REQUERIMENTO DE REGISTRO PROFISSIONAL	Número da Solicitação
	Emitida via sistema: 13 de Novembro de 2012 1ª Via: Ministério do Trabalho e Emprego	SRP00145/2012

Ao Ministério do Trabalho e Emprego

Eu, VALDECI DA CRUZ, Brasileiro(a), residente na Rua 10, portador (a) do documento de identificação Carteira de Identidade Nº 1010, CPF Nº 000.000.150-32 e Carteira de Trabalho Nº 456 Série Nº 654/SE, venho requerer à autoridade competente dessa Unidade Regional do MTE o registro profissional de Arquivista na(s) função(ões) de Arquivista, de acordo com a Lei nº 6.546, de 4 de julho de 1978 e Decreto nº 82.590, de 6 de novembro de 1978., apresentando cópia legível autenticada ou simples (que será autenticada pelo servidor do MTE, desde que acompanhada do original) dos documentos relacionados a seguir:

- Carteira de Trabalho e Previdência Social, cópia do número, série e qualificação civil
- Documento de Identificação
- Cadastro de Pessoas Físicas (CPF)
- Comprovante de Residência
- Certidão de Casamento, se houver alteração de nome
- Diploma de curso superior (devidamente assinado)

Confirmando que não possuo nenhum registro profissional no MTE.

Nestes termos,
Pede deferimento.

Celândia, 13 de Novembro de 2012

VALDECI DA CRUZ

OBS.1: Este requerimento deve ser protocolado, com os documentos acima especificados, no órgão regional do Ministério do Trabalho e Emprego - MTE.

OBS.2: Esta solicitação deve ser protocolada até o dia 13/12/2012, sob pena de invalidação.

1.2 Prorrogação de Registro de Provisionado

O Provisionado é aquele profissional que recebeu o registro especial, com validade máxima de 3 anos, para desempenhar as atividades na área de Jornalismo, em decorrência de não haver naquele município Jornalista disponível para contratação, de acordo com o Decreto nº 83.284, de 13 de março de 1979, que dispõe sobre o exercício da profissão de Jornalista.

Assim, considerando que esse registro pode ser renovado, o menu prorrogação de registro de Provisionado foi desenvolvido para que o profissional solicite também a renovação de seu registro pela Internet.

Logo, para solicitar a prorrogação desse registro, o interessado deve, inicialmente, clicar no menu prorrogação de Registro de Provisionado. Ver tela abaixo:



Em seguida, será necessário informar o número do CPF e o número do registro profissional.



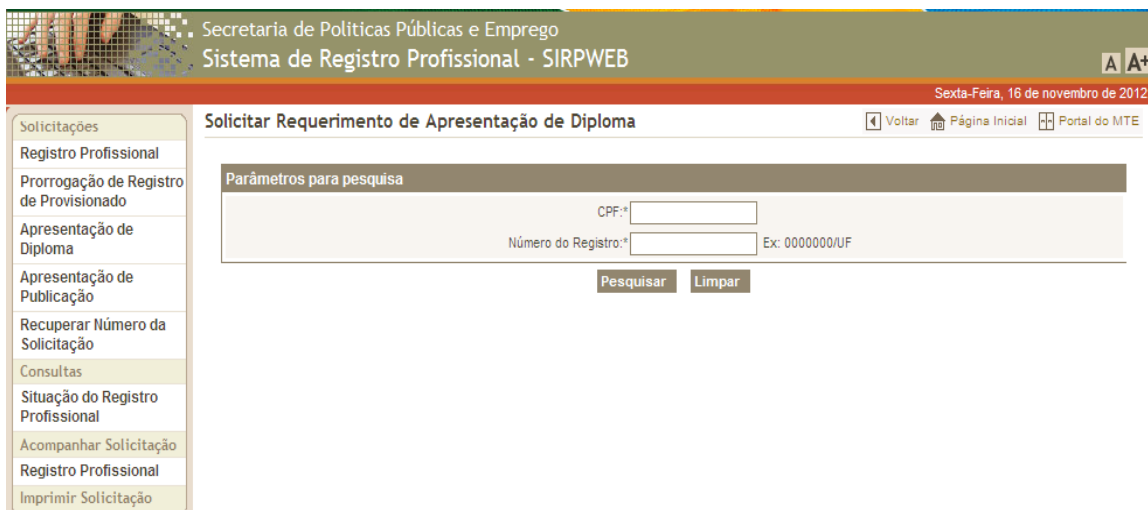
1.3 Apresentação de Diploma

A apresentação do diploma deve ser realizada por aquele profissional que, no ato da solicitação de registro, apresentou o Certificado de conclusão de curso.

Assim, para solicitar o requerimento de apresentação de Diploma de conclusão de curso, é necessário clicar no menu Apresentação de Diploma, conforme tela abaixo:



Em seguida, o sistema apresentará a tela para o lançamento do nº do CPF e do nº do registro profissional. Preencha os campos e clique no botão Pesquisar.



Após a inclusão dos dados, o sistema apresentará tela com os dados do profissional e o campo para seleção do documento de capacitação. Veja tela abaixo:

Secretaria de Políticas Públicas e Emprego
Sistema de Registro Profissional - SIRPWEB

Segunda-Feira, 19 de novembro de 2012

Solicitar Requerimento de Apresentação de Diploma

Número do Registro: 0000001/DF
Nome: MARIA RITA DA SILVA SOUSA
CPF: 999.999.983-21
Categoria: Arquivista

DADOS DO DIPLOMA

Função: Arquivista
Documento de Capacitação:
Número do Registro:
Número do Processo: 56456.456489/8797-45
Data de Protocolo: 19/11/2012
Data de Concessão: 19/11/2012
Documento de Capacitação: Certificado de conclusão de curso superior
Prazo para Apresentação do Diploma: 19/11/2013
CNPJ da Instituição de Ensino: 08.355.307/0001-17
Instituição: SINDICATO RURAL DE PAU DOS FERROS
Observação:

Posterior a seleção do documento de capacitação, clique no botão Confirmar para finalizar a solicitação e imprimir o Termo de apresentação de diploma, que deve ser entregue na Unidade do Ministério do Trabalho e Emprego.



TERMO DE APRESENTAÇÃO DE DIPLOMA

Emitida via sistema em: 19 de Novembro de 2012
1ª Via: Ministério do Trabalho e Emprego

Ao
Ministério do Trabalho e Emprego

Eu, MARIA RITA DA SILVA SOUSA, Brasileiro(a), residente na Rua 10, telefone (061) 2563-2568, portador (a) do documento de identificação Carteira de Identidade Nº 896, CPF Nº 999.999.983-21 e Carteira de Trabalho Nº 963 Série Nº 369/TO, venho apresentar à autoridade competente dessa Unidade Regional do MTE o meu Diploma de curso superior, de acordo com a Lei nº 6.546, de 4 de julho de 1978 e Decreto nº 82.590, de 6 de novembro de 1978, em cópia legível autenticada ou simples (que será autenticada pelo servidor do MTE, desde que acompanhada do original) juntamente com os documentos relacionados a seguir:

Cópia do registro profissional correspondente, lançado na CTPS;
Cópia do documento de identificação

Declaro serem verdadeiras as informações aqui prestadas, sobre as quais assumo todas as responsabilidades, sob pena de incorrer nas sanções previstas no Art. 299 do Código Penal.
Estou ciente que devo apresentar ao MTE o diploma devidamente assinado.

Nestes termos,

Pede deferimento.

Valparaíso de Goiás, 19 de Novembro de 2012

MARIA RITA DA SILVA SOUSA

OBS.1: Este requerimento deve ser protocolado, com os documentos acima especificados, no órgão regional do Ministério do Trabalho e Emprego - MTE.

OBS.2: Esta solicitação deve ser protocolada até o dia 19/12/2012, sob pena de invalidação.

1.4 Apresentação de Publicação

A apresentação de publicação deve ser realizada pelo Diretor de Empresa Jornalística que recebeu o registro profissional provisório, em decorrência do tempo de existência da empresa.

Assim, para solicitar o requerimento de apresentação de publicação, o interessado deve clicar no menu Apresentação de publicação, conforme tela abaixo:

A imagem mostra a interface do sistema SIRPWEB. No topo, há uma barra de navegação com o logotipo da Secretaria de Políticas Públicas e Emprego e o título 'Sistema de Registro Profissional - SIRPWEB'. À direita, o dia da semana e a data 'Sexta-Feira, 16 de novembro de 2012' são exibidos. Abaixo, há uma barra de ferramentas com links para 'Voltar', 'Página Inicial' e 'Portal do MTE'. O menu de navegação à esquerda contém opções como 'Solicitações', 'Registro Profissional', 'Prorrogação de Registro de Provisionado', 'Apresentação de Diploma', 'Apresentação de Publicação' (destacada em verde), 'Recuperar Número da Solicitação', 'Consultas', 'Situação do Registro Profissional', 'Acompanhar Solicitação', 'Registro Profissional' e 'Imprimir Solicitação'. O conteúdo principal da página exibe o logotipo do SIRPWEB e o nome da Secretaria de Políticas Públicas e Emprego.

Em seguida, o sistema apresentará a tela para o lançamento do nº do CPF e do nº do registro profissional.

A imagem mostra a interface do sistema SIRPWEB na tela de solicitação de requerimento de apresentação de publicação. No topo, há uma barra de navegação com o logotipo da Secretaria de Políticas Públicas e Emprego e o título 'Sistema de Registro Profissional - SIRPWEB'. À direita, o dia da semana e a data 'Sexta-Feira, 16 de novembro de 2012' são exibidos. Abaixo, há uma barra de ferramentas com links para 'Voltar', 'Página Inicial' e 'Portal do MTE'. O menu de navegação à esquerda contém opções como 'Solicitações', 'Registro Profissional', 'Prorrogação de Registro de Provisionado', 'Apresentação de Diploma', 'Apresentação de Publicação' (destacada em verde), 'Recuperar Número da Solicitação', 'Consultas', 'Situação do Registro Profissional', 'Acompanhar Solicitação', 'Registro Profissional' e 'Imprimir Solicitação'. O conteúdo principal da página exibe o título 'Solicitar Requerimento de Apresentação de Publicação' e um formulário para pesquisa. O formulário contém campos para 'CPF: *' e 'Número do Registro: *', com um exemplo 'Ex: 0000000/UF'. Abaixo dos campos, há dois botões: 'Pesquisar' e 'Limpar'.

Após a inclusão dos dados, o sistema apresentará tela com os dados do profissional e os campos para preenchimento dos dados das publicações. Veja tela abaixo:

The screenshot shows the 'Sistema de Registro Profissional - SIRPWEB' interface. The header includes the logo of the 'Secretaria de Políticas Públicas e Emprego' and the date 'Segunda-Feira, 19 de novembro de 2012'. A sidebar on the left lists navigation options: 'Solicitações', 'Registro Profissional', 'Prorrogação de Registro de Provisionado', 'Apresentação de Diploma', 'Apresentação de Publicação', 'Recuperar Número da Solicitação', 'Consultas', 'Situação do Registro Profissional', 'Acompanhar Solicitação', 'Registro Profissional', and 'Imprimir Solicitação'. The main content area is titled 'Solicitar Requerimento de Apresentação de Publicação'. It displays the following information: 'Número do Registro: 0000001/DF', 'Nome: JOAQUIM DOS REIS COSTA', 'CPF: 999.999.949-20', 'Data de Concessão: 19/11/2012', 'Prazo para Apresentação das Publicações: 19/11/2014', and 'Validade: 19/11/2014'. Below this, the 'Dados da Publicação' section contains a dropdown menu for 'Tipo da Publicação' (set to 'Revista'), and input fields for 'Edição' and 'Ano'. At the bottom of this section is a 'Confirmar' button. Further down, there are two more buttons: 'Confirmar' and 'Cancelar'.

Posterior ao preenchimento dos dados das publicações, clique no botão Confirmar para finalizar a solicitação e imprimir o Termo de apresentação de publicações, que deve ser entregue na Unidade do Ministério do Trabalho e Emprego.



TERMO DE APRESENTAÇÃO DE PUBLICAÇÕES

Emitida via sistema em: 19 de Novembro de 2012

1ª Via: Ministério do Trabalho e Emprego

Ao
Ministério do Trabalho e Emprego

Eu, JOAQUIM DOS REIS COSTA, Brasileiro(a), residente na Rua 10, telefone (061) 3627-6519, portador (a) do documento de identificação Carteira de Identidade Nº 12356, CPF Nº 999.999.949-20 e Carteira de Trabalho Nº 456 Série Nº 123/SP, venho apresentar à autoridade competente dessa Unidade Regional do MTE as publicações, de acordo com o Decreto .nº 83.284/79, art. 9, em cópia legível autenticada ou simples (que será autenticada pelo servidor do MTE, desde que acompanhada do original) juntamente com os documentos relacionados a seguir:

Cópia do registro profissional correspondente, lançado na CTPS;
Cópia do documento de identificação

Declaro serem verdadeiras as informações aqui prestadas, sobre as quais assumo todas as responsabilidades, sob pena de incorrer nas sanções previstas no Art. 299 do Código Penal.

Nestes termos,

Pede deferimento.

Valparaíso de Goiás, 19 de Novembro de 2012

JOAQUIM DOS REIS COSTA

OBS.1: Este requerimento deve ser protocolado, com os documentos acima especificados, no órgão regional do Ministério do Trabalho e Emprego - MTE.

OBS.2: Esta solicitação deve ser protocolada até o dia 19/12/2012, sob pena de invalidação.

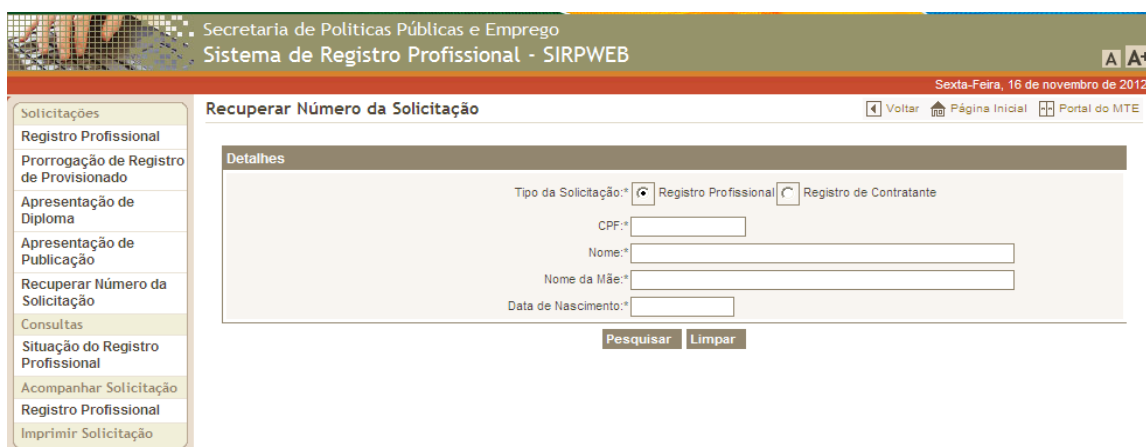
1.5 Recuperar número de solicitação

Para recuperar o número de solicitação de registro profissional, o interessado deve clicar no menu Recuperar número da solicitação.



The screenshot shows the home page of the SIRPWEB system. The header includes the logo of the Secretaria de Políticas Públicas e Emprego, the system name 'Sistema de Registro Profissional - SIRPWEB', and the date 'Sexta-Feira, 16 de novembro de 2012'. A sidebar on the left contains a menu with options: 'Solicitações', 'Registro Profissional', 'Prorrogação de Registro de Provisionado', 'Apresentação de Diploma', 'Apresentação de Publicação', 'Recuperar Número da Solicitação' (highlighted with a red box), 'Consultas', 'Situação do Registro Profissional', 'Acompanhar Solicitação', 'Registro Profissional', and 'Imprimir Solicitação'. The main content area features a large graphic with the text 'SIRPWEB Sistema de Registro Profissional' and 'Secretaria de Políticas Públicas e Emprego'. Navigation links at the top right include 'Voltar', 'Página Inicial', and 'Portal do MTE'.

Após o clique, o sistema apresentará a tela para confirmação do nº do CPF, nome, nome da mãe e data de nascimento.



The screenshot shows the 'Recuperar Número da Solicitação' screen. The header is identical to the previous page. The sidebar menu is also identical, with 'Recuperar Número da Solicitação' now selected. The main content area has a title 'Recuperar Número da Solicitação' and a 'Detalhes' section. This section contains a form with the following fields: 'Tipo da Solicitação' (with radio buttons for 'Registro Profissional' and 'Registro de Contratante'), 'CPF' (text input), 'Nome' (text input), 'Nome da Mãe' (text input), and 'Data de Nascimento' (text input). At the bottom of the form are two buttons: 'Pesquisar' and 'Limpar'.

2. Consultas

2.1 Situação do Registro Profissional

Este menu deve ser utilizado para obter informações acerca da situação do registro profissional.

Logo, para visualizar a situação do registro profissional, o interessado deve clicar no menu Situação do Registro Profissional.



Posterior ao clique, o sistema apresentará a tela para que o interessado preencha no mínimo dois campos com os seguintes dados: Nome, UF do nº do registro, CPF e nº do registro.



3. Acompanhar solicitação

3.1 Registro profissional

Este menu permitirá o interessado acompanhar o andamento do processo de solicitação do registro profissional no Órgão do Ministério do Trabalho e Emprego.



The screenshot shows the home page of the SIRPWEB system. The header includes the logo of the Secretaria de Políticas Públicas e Emprego, the title 'Sistema de Registro Profissional - SIRPWEB', and the date 'Segunda-Feira, 19 de novembro de 2012'. A sidebar on the left lists various options under 'Solicitações' and 'Consultas'. The main content area features a large graphic with the text 'SIRPWEB Sistema de Registro Profissional' and 'Secretaria de Políticas Públicas e Emprego'. Navigation links for 'Voltar', 'Página Inicial', and 'Portal do MTE' are located at the top right of the main area.

Para obter informações sobre o trâmite do seu processo no Órgão do Ministério do Trabalho e Emprego, é necessário informar o n° do CPF e n° da solicitação, e posterior clicar no botão Pesquisar, conforme tela abaixo:



The screenshot shows the 'Acompanhar Solicitação' page in the SIRPWEB system. The header is identical to the previous page. The sidebar on the left is the same. The main content area has a title 'Acompanhar Solicitação' and a section 'Parâmetros para pesquisa'. This section contains two input fields: 'CPF: *' and 'Número da Solicitação: *'. An example value 'Ex: SRP000000/2012' is provided next to the second field. Below the input fields are two buttons: 'Pesquisar' and 'Limpar'.

Após clicar no botão Pesquisar, o sistema apresentará a tela com a situação da sua solicitação.



Secretaria de Políticas Públicas e Emprego
Sistema de Registro Profissional - SIRPWEB

Segunda-Feira, 19 de novembro de 2012

Solicitações

Registro Profissional

Prorrogação de Registro de Provisionado

Apresentação de Diploma

Apresentação de Publicação

Recuperar Número da Solicitação

Consultas

Situação do Registro Profissional

Acompanhar Solicitação

Registro Profissional

Imprimir Solicitação

Acompanhar Solicitação

[Voltar](#) [Página Inicial](#) [Portal do MTE](#)

Parâmetros para pesquisa

CPF:* 003.021.722-97

Número da Solicitação:* SRP035832/2012 Ex: SRP000000/2012

Pesquisar Limpar

Nome: ANDREIA DE FATIMA DA SILVA PRAXEDES CPF: 003.021.722-97 Número da Solicitação: SRP035832/2012

RESULTADO DA PESQUISA

Categoria	Função
Provisionado	Provisionado
Aguardando Análise	

4. Imprimir solicitação

O botão imprimir solicitação deverá ser utilizado para os casos em que o interessado não imprimiu o requerimento e a documentação a ser entregue na Unidade do Ministério do Trabalho e Emprego.

